



சுறுக்கமானது

அமைப்பு

பாடதிட்டம்

கற்பக்கும் முறை

கண்காணிப்பு

தீனியாத்

12

மக்தபில் கூட்டுப் பாட முறையை அமைத்தல் வேண்டும்.

12.1 கூட்டுக் கல்வி முறை மிக அவசியமாகும்.



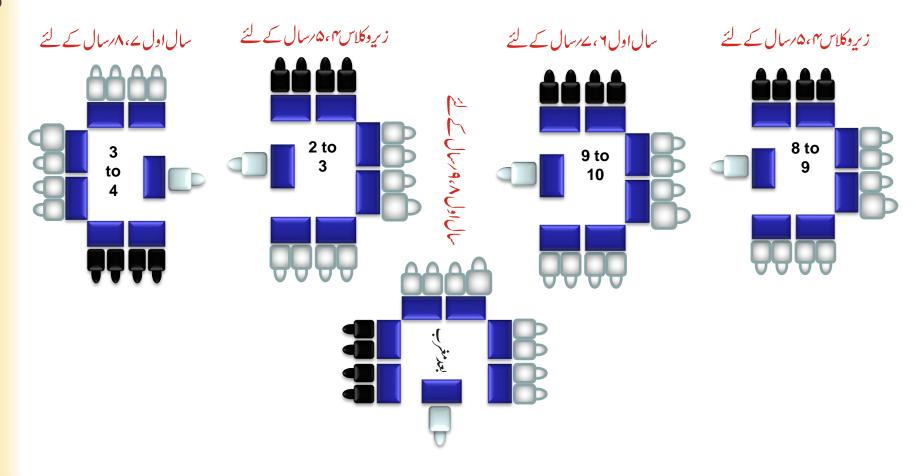
12.2

கூட்டுக் கல்வி முறையை செயல்படுத்த வேண்டுமானால், மாணவர்களின் சேர்க்கை ஒரே நேரத்தில் இருத்தல்


வேண்டும்.


	داخسانسارم ADMISSION FORM				
Date : : نُرُبَّرُة Form No : : : براجرة G. R. No : : : : برابعد	بخي تروف عشرةً روز با نير To be filled in alock letters		Please Affix Stamp Size Recent Photo		
Student's full Name :			ر مالب كاتكمل نام:		
Date of birth :	تاريخ پيدائش:	Age:	فر:		
Full residential address :			ىمىل رېأى پىد:		
Additional address (If any) :			يگرپد:		
Office : آفن Tel. Resi	۸ فون: گھر: ۱.	Nobile :	نوبائيل:		
If studying : Name of The School & Standard :	ورجماعت:	ہے ہیں تو: اسکول کا نام ا	سى جگەتعلىم ھاصل كرر		
Business / Service :			نجارت/ملازمت:		
Parent/ Guardian's Details : Profession (Business / Service) :	بحت):	بل: كام (تجارت/ملاز	الدين/سر پرست کی تقص		
Preferred Course :			بىندكردەكورى:		
Preferred Timing :			ىناسب وقت:		
Name of contact No of two persons	مرورت رابط بو عکے:	ان نمبرجن سے حسب	واشخاص کے نام مع ٹیلیف		
(1)			(1)		
(2)			(r)		
Accompanied By : Parent Servant	Alone	أفاوم	أمدورفت بمراه: والدين		
Date: :ざった	Principal/Trustee's Sig		شخط مهتم/ ذ مددار:		


12.3 கூட்டுக் கல்வி முறையை செயல்படுத்த வேண்டுமானால், மாணவர்களின் வயதை கவனனித்து வகுப்பை அமைக்க வேண்டும்.





12.4 கூட்டுக் கல்வி முறையை செயல்படுத்த வேண்டுமானால், வகுப்பு வாரியாக பாடதிட்டம் இருத்தல் வேண்டும்.









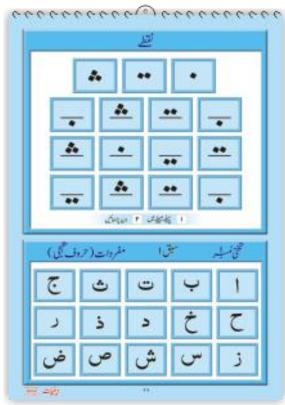



12.5 கூட்டுக் கல்வி முறையை செயல்படுத்த வேண்டுமானால், ஒவ்வொரு மாணவரிடமும் தனித்தனி புத்தகம் இருத்தல் வேண்டும்.



12.6 கூட்டுக் கல்வி முறையை செயல்படுத்த வேண்டுமானால், கரும்பலகை மற்றும் நூரானீ காயிதா பேனர் இருத்தல் வேண்டும்.







13

தீனியாத் பாடதிட்டத்தில் பாடதிட்டத்தினை கற்பிக்கும் வழிமுறை கொடுக்கப் பட்டிருக்கிறது. ஒவ்வொரு தலைப்பின் கீழும் ஆசிரியருக்கான அறிவுரைக் கொடுக்கப்பட்டுள்ளது. அதன்படி பாடதிட்டத்தினை போதித்தல் வேண்டும்.



13.1 தீனியாத் தொடக்கப் பாடதிட்டத்தை புத்தகத்தில் ' கற்பிக்கும் முறைப்படி' போதிக்க வேண்டும்.

نظامرالاوقات

	ی میں پڑھائے جانے والےمضامین	پہلے یا پچے مہینور							
	[نم] [نت]	ابتدائيه							
۴۰ رمنط	[نورانی قاعده] [حفظِ سورة]	ا-قران							
۵رمنٹ	[وُعاوسنت]	۲_حديث							
۵رمنٹ	[عقائد] [نماز]	٣- عقائد ومسائل							
۵رمنٹ	[اسلامی معلومات] [بیان دؤعا]	م- اسلامي تربيت							
۵رمنٹ	[,,,(1] [년,7]	۵-زبان							
دوسرے پانچ مہینوں میں پڑھائے جانے والےمضامین									
	[تد] [نت]	ابتدائيه							
۴۰ رمنط	[نورانی قاعده] [حفظِ سورة]	١- قران							
۵رمنط	[حفظِ حديث]	۲_حديث							
۵رمنٹ	[اسائے منی] [سائل]	٣- عقائد ومسائل							
۵رمنٹ	[سيرت] [آسان دين]	γ- اسلامی تربیت							
۵رمنٹ	[122]	۵-زبان							
	نوٹ:مضامین کے لیے جواوقات دیے گئے ہیں ان میں کمی زیادتی کی گنجائش ہے۔								

13.2 தீனியாத் ஆண்கள்,பெண்கள் பாடதிட்டத்தை புத்தகத்தில் கூறப்பட்டுள்ள 'கற்பிக்கும் முறைப்படி' போதிக்க வேண்டும்.

اسنصاب کے پڑھانے کاطریقہ

اس نصاب کو نظام کے ساتھ مرتب کیا گیاہے جس کے بغیر نصاب کا خاطرخواہ فائدہ نہیں ہوسکتا، لہذانصاب کو پڑھانے میں مندرجہ ذیل امور کی رعایت ضروری ہے:

🔾 اس نصاب کویڑھانے کے لیےروزاندا یک گھنٹے کاوقت مقرر کیا گیاہے۔

🔾 اس نصاب کو اجتماعی طور پر پڑھانے کی کوشش کریں۔جس کی صورت یہ ہوگی کہ استاذ طلبه كومكر في كرك يرهائي، مثلاً خودية هي الْحَدْدُ بله: كيم طلبه يرهيس" الْحَدْدُ بله: پھر برُهائے" رَبِّ الْعُلَمِيْنَ " بھرطلبہ برُهيں" رَبِّ الْعُلَمِيْنَ "اس طرح جتناسبق ہوبرُها تا رہے۔ چندمرتبہ کے تکرار سے ان شاء اللہ باسانی یہ چیز س طلبہ کویا دہوجائیں گی۔

🔾 قرآن كريم كوسيح يؤهي اوركن جلى ہے بيخ كے ليے حروف كے بخارج كاسيح بونا ضروري ہے،الہذا مخارج کی طرف خاص طور ہے توجہ دی جائے اورکوشش کی جائے کہ کم از کم بانچ مہینوں کے اندراندر حروف کے مخارج صحیح ہوجا ئیں ۔سبق روزانہ پڑھاتے رہیں اور ساتھ ساتھ حروف کی ادائیگی درست کراتے رہیں۔


🔾 ہر مینینے میں ۲۰ ردن سبق پڑھانے کے،۴م/۵ دن دوراور آ موختہ کے اور۴م/۵ دن چھٹی کے ہوں گے، مہینے کے آخر میں ۴/ ۵ دن پورے مہینے کا دورکرائیں، نیز گذشتہ مہینوں کے اسباق کا دوربھی ان ہی ایام میں کراتے رہیں۔


🔾 ہرسبق کے لیے مہینے متعین کے گئے ہیں،اس کی رعایت کرتے ہوئے سبق کو کمل کرنے کی کوشش کریں۔جس سبق پرمہینہ ختم ہور ہا ہووہاں تاریخ لکھیں اور دستخط کے خانے میں مخضرة تخط كرين اورطلبه سے اپنے اپنے سرپرست سے دستخط كرواكرلانے كوكہيں۔


14

ூசிரியர் மாணவர்களின் மனோ நிலையை கவத்தில் கொண்டு, பாசத்தோடும், பரிவோடும் போதித்தல் வேண்டும்.


14.1 ஆசிரியர் தமது அந்தஸ்த்து மற்றும் பொறுப்புகளை விளங்கி போதித்தல் வேண்டும்.







14.2 ஆசிரியர் மாணவர்களின் மனோ நிலையை கருத்தில் கொண்டு போதித்தல் வேண்டும்.



14.3

ஆசிரியர் மாணவர்களுடன் இரக்கத்துடன் நடந்து கொள்தல் வேண்டும். இயன்ற வரை அடிப்பதைத் தவிர்க்க வேண்டும்



15


ஆசிரியர் மாணவர்களின் தீன், பழக்க வழக்கங்கள், பேச்சு வார்த்தைகள் போன்றவற்றிலும் அக்கறை காட்ட வேண்டும்.

15.1

ஆசிரியர், மாணவர்களை ஸுன்னத்தின்படி அமல் செய்ய ஆர்வப்படுத்துதல் வேண்டும். பிறகு அதை கண்காணித்தல் வேண்டும்.



15.2 ஆசிரியர், மாணவர்களுக்கு தொழுகைப் பயிற்சி கொடுத்தல் வேண்டும்.



15.3 எந்த பாடத்தில் மாதம் முடிவடைகிறதோ, அங்கே ஆசிரியர் சுருக்கமாகக் கையொப்பமிட்டு,

பெற்றோரிடமும் கையொப்பம் வாங்கி வரும்படி பணிக்கவும். ا سليمينيس ١٨ دن يرهائي تاريخ حروف کی پیچان

وستخط والدين

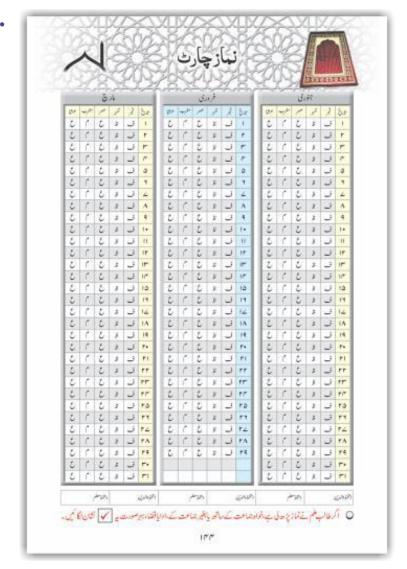
وستخطمعكم

تاریخ

15.4

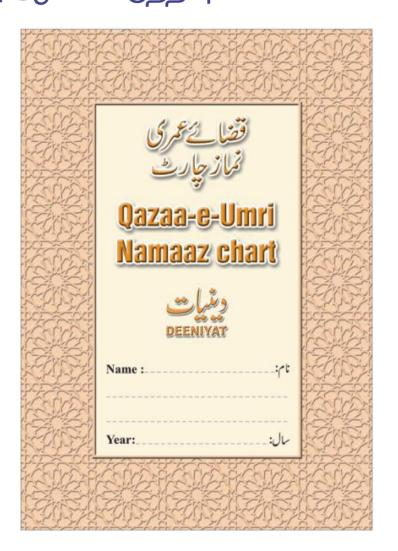
தொழுகைப் பதிவேட்டையும் கண்காணிக்கவும். மேலும் ஆயுல் கழா தொழுகை இருந்தால், அதையும்

நிறைவேற்றச் செய்யவும்.



15.5 பருவமடைந்தவர்களுக்கு ஆயுல் கழா தொழுகைப் பதிவேட்டை கொடுத்து ஆர்வப்படுத்தவும்.


جوری JANUARY				П	FEBRUARY						فروري			
Date	Fajr	Zuhr	Asr	Magrib	Isha			Date	Fajr	Zuhr	Asr	Magrib	Isha	Wit
1							ш	1						
2							ш	2						
3	1						ш	3						
4							ш	4						
5							ш	5						
6							ш	6						
7							ш	7						
8							ш	8						
9							ш	9						
10							ш	10						
11							ш	11						
12	į.						ш	12						
13							ш	13						
14							ш	14						
15							ш	15						
16	į.						ш	16						3
17							ш	17						
18	.,						ш	18						
19							ш	19						
20							ш	20						
21							ш	21						
22								22						
23								23						
24								24						
25								25						
26								26						
27								27						
28								28						
29								29						
30														
31							ш							



15.6 மாணவர்களின் பெற்றோரை தொடர்பு கொண்டு மாணவர்களின் செயல்பாடுகளை கண்காணிக்க ஊக்கப்

படுத்தவும்.







نظام، نصاب، طریقه تعلیم اورنگرانی میں سے کسی بھی چیز کی معاونت کے لظام، نصاب، طریقه تعلیم اورنگرانی میں سے کسی بھی چیز کی معاونت کے لیے اس نمبر پردابطہ کریں: . Help line) 022-23051116 کی اس نمبر پردابطہ کریں: . Email: aim@deeniyat.com

Nizaam, Nisaab, Tareeqa-e-Taalim aur Nigraani mein se kisi bhi cheez ki muaawanat ke liye is number par raabta karein :(Help line) 022-23051116. Email: aim@deeniyat.com

جزاكم الشاحسن الجزاء